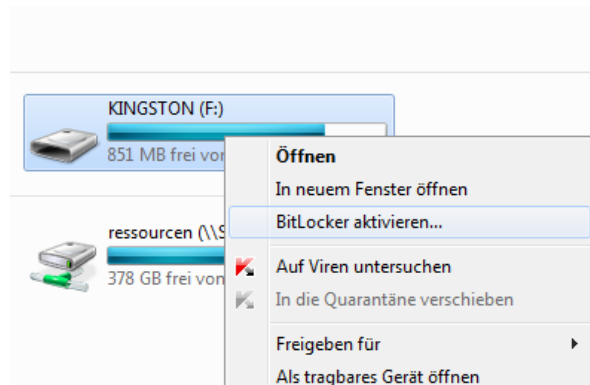


Anleitung: Wie verschlüssele ich einen USB-Stick unter WIN 7?

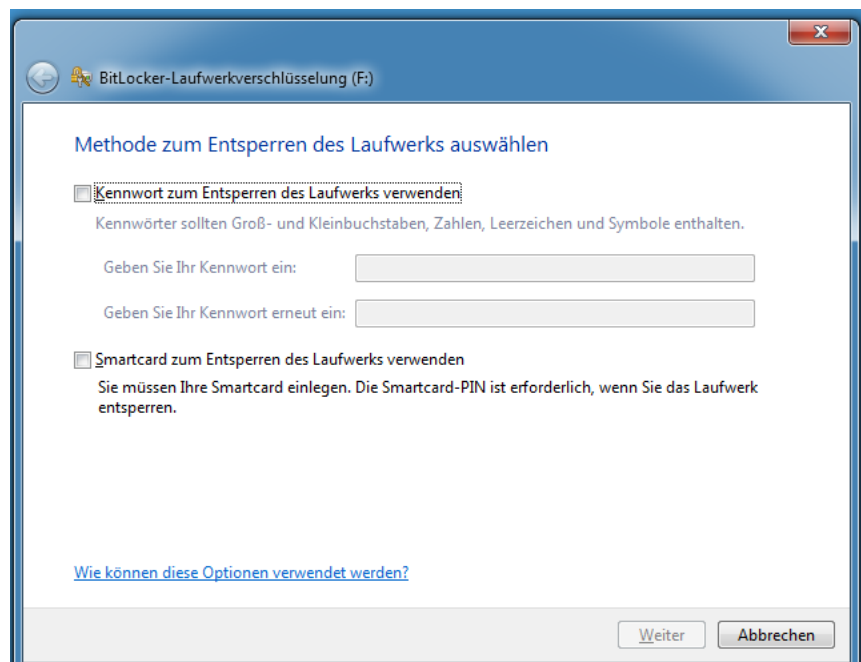
1. USB-Stick einstecken

2. rechte Maustaste
BitLocker aktivieren

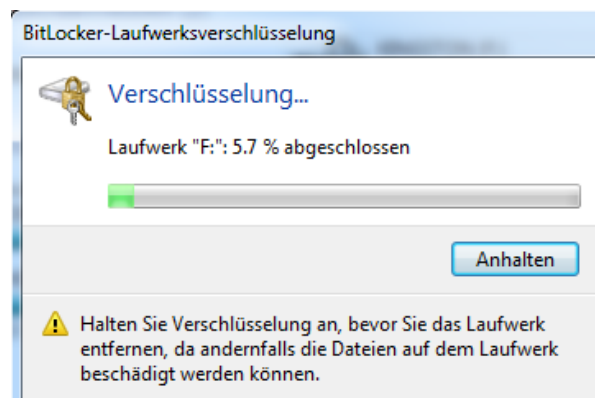
3. BitLocker wird gestartet



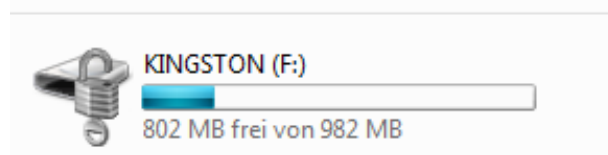
4. Methode zum Verschlüsseln wählen (Kennwort vergeben)



5. Verschlüsselung wird gestartet
und dauert ein paar Minuten



6. USB-Stick ist verschlüsselt und kann nach dem Einstecken nur mit dem Kennwort
gelesen werden.



7. Verschlüsselung wieder entfernen? – rechte Maustaste auf den USB-Stick